

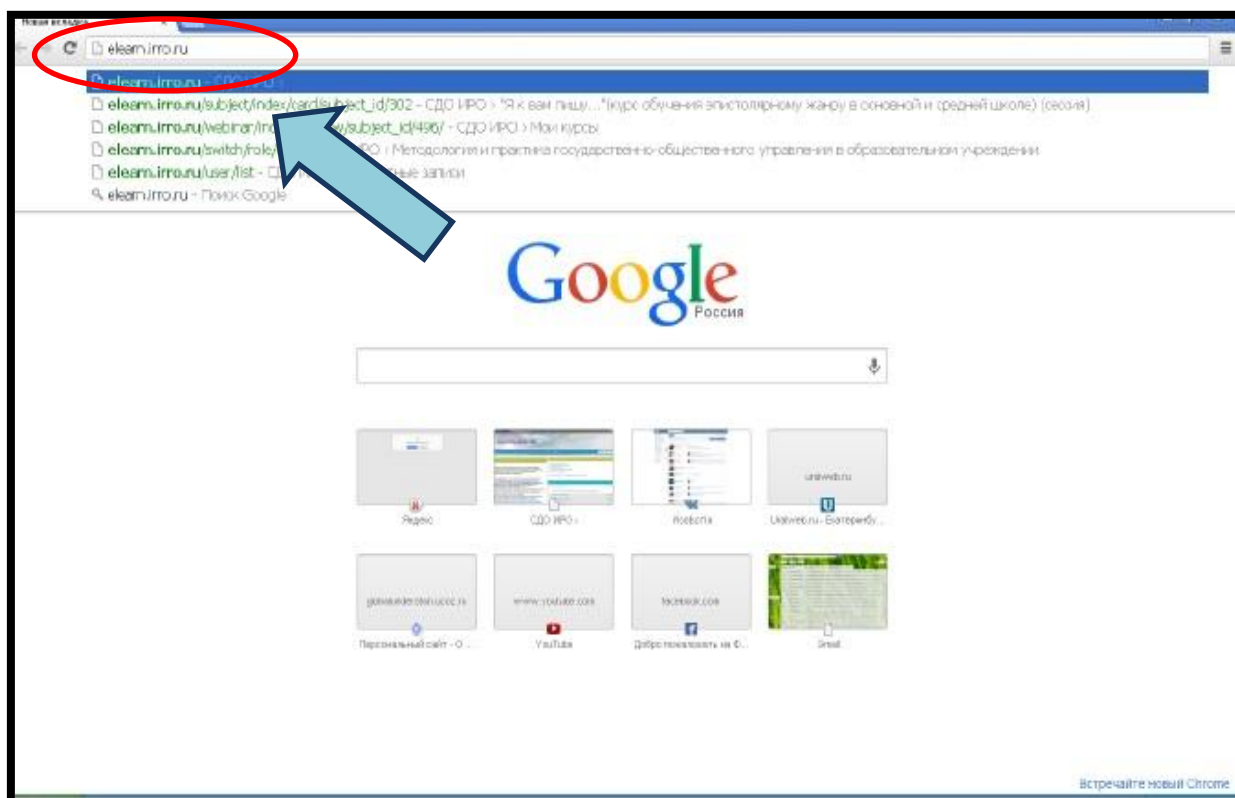


# Инструкция для слушателя по работе в СДО ИРО

## Шаг 1. Регистрация в СДО ИРО

1. Зайти на сайт <http://elearn.irro.ru>. Для этого откройте браузер (Интернет-программу) и в адресной строке наберите **elearn.irro.ru**. Нажмите клавишу **Enter**.

➡ Для работы в СДО ИРО рекомендуем использовать Интернет-браузер  («Гугл Хром») или  Mozilla Firefox («Мазила фаерфокс»). Данные браузеры открывают (загружают) все страницы и файлы корректно.



2. Откроется главная страница системы дистанционного обучения (СДО) ИРО. В правом верхнем углу нажмите **Войти в систему**, затем пройдите по ссылке **Зарегистрироваться**.



3. Введите данные правильно. Логин измените на тот, который Вам удобен и легок в запоминании. Пароль выберите не менее 7 символов. Введите фамилию и имя, а также выберите пол. Контактный e-mail напишите личный - которым Вы чаще всего пользуетесь и регулярно проверяете. Прикрепите, пожалуйста, фотографию, нажав на кнопку **Обзор**.

СДО ИРО : Регистрация | x

elearn.irro.ru/user/reg/self

# eLearning Server 4G

## Регистрация нового пользователя

\* - поля, обязательные для заполнения

### Учётная запись

Логин \*  
user\_9830238

Пароль \*  
Повторите пароль \*

### Персональные данные

Фамилия \*  
Имя \*  
Отчество  
Пол  
☒ Мужской ☐ Женский  
Год рождения  
Контактный e-mail \*  
Контактный телефон

4. Перейдите в конец страницы к пункту **Место работы**. Если Вы работаете в подразделении ИРО, то выберите его из списка ниже. Если Вы слушатель, то выберите из списка «**Слушатели образовательных программ ИРО**».

Контактный телефон

Фотография

Максимальный размер загружаемого файла: 10MB  
Разрешённые типы файлов: jpg, png, gif, jpeg  
Допустимое количество файлов: 1

Место работы

Подразделение

- ИРО
- Нижнетагильский филиал ИРО
- Образовательные учреждения
- Слушатели образовательных программ ИРО**
- Слушатель курса ФГОС НОО (ВБ002013)
- Слушатель курса ФГОС ОО (ВБ052013)

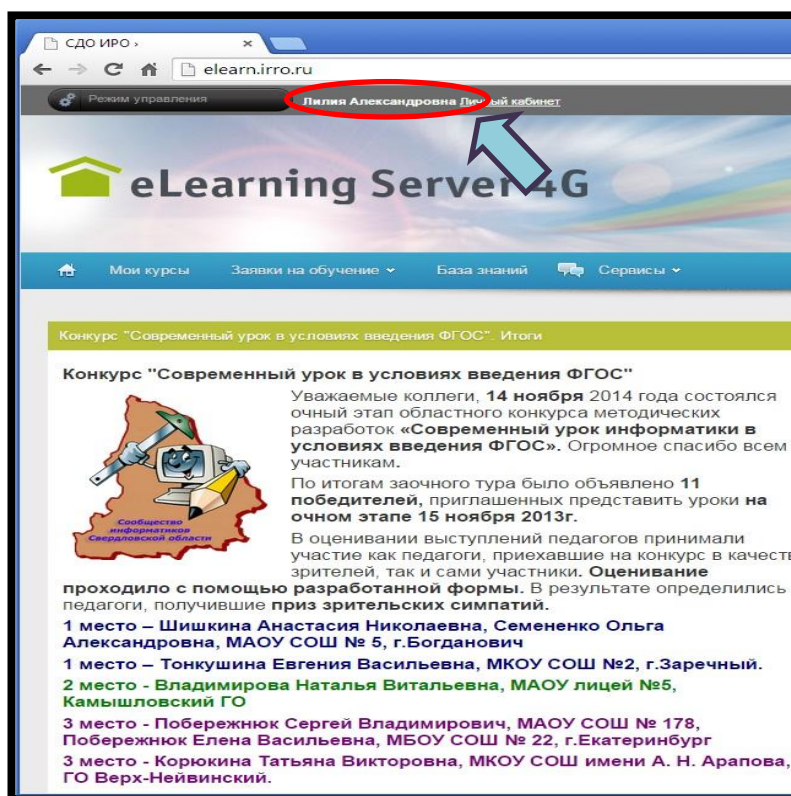
Должность

Сохранить Отмена

О Портале

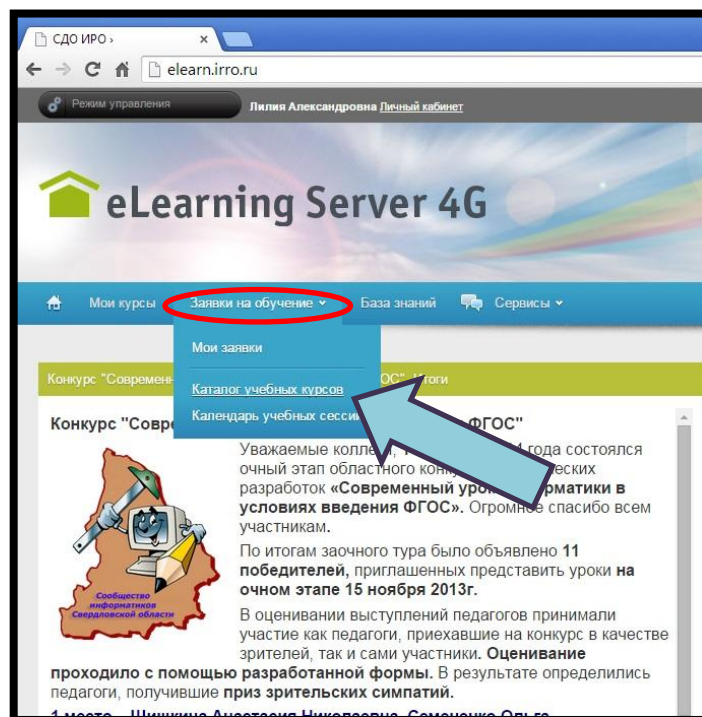
5. Нажмите на кнопку **Сохранить**.

6. Если Вы все сделали правильно, то в **верхнем левом углу** появится Ваши имя и отчество – Вы зарегистрированы!



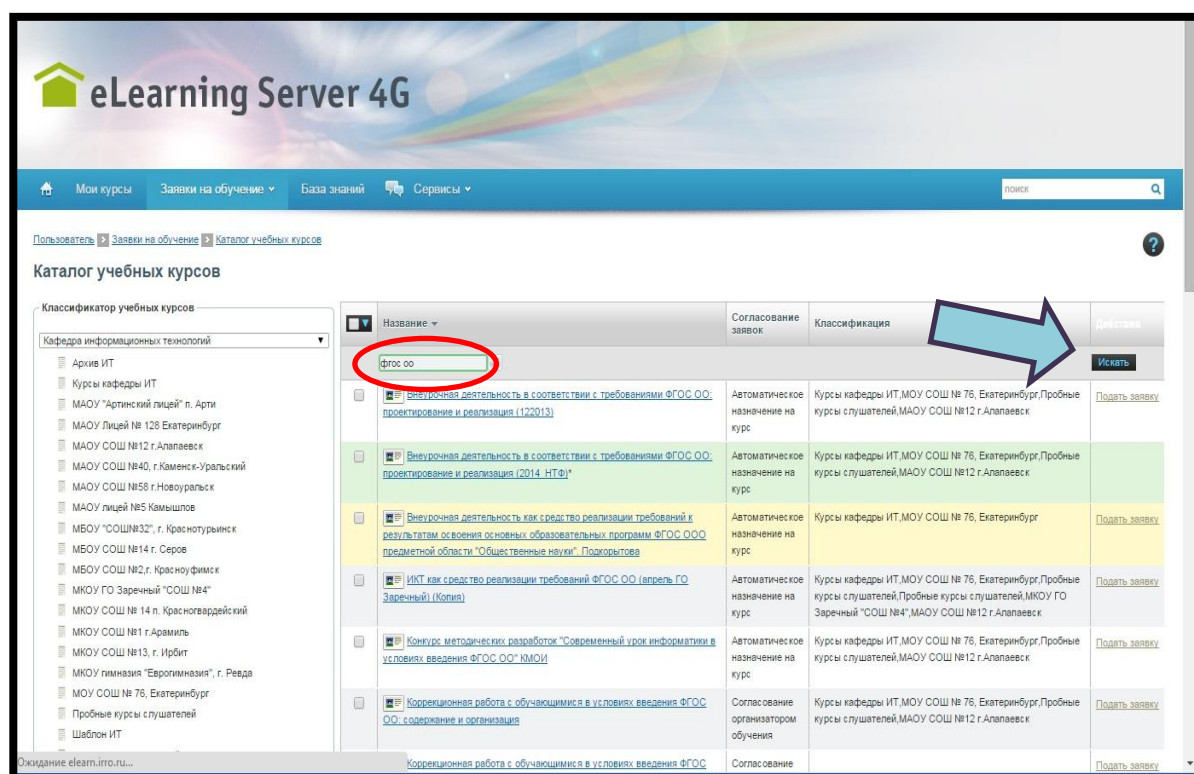
## Шаг 2. Подача заявки на электронный курс

1. Выберите вкладку **Заявки на обучение**, далее – **Каталог учебных курсов**.



2. Откроется страница с перечнем всех электронных курсов, которые действуют в системе. В поисковой строке таблицы (ниже слова «Название») введите название курса и нажмите на кнопку **Искать** справа.



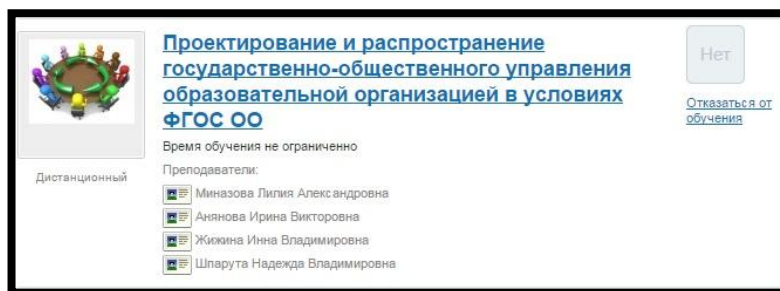


Поисковая система отсортирует курсы и в списке их останется меньше. Найдите в списке требуемый курс, слева от названия курса поставьте галочку и справа нажмите на ссылку **Подать заявку**. Курс пропадет из списка – заявка подана! Затем необходимо подождать, пока организатор обучения примет заявку.

<input type="checkbox"/>	<a href="#">Методика обучения информатике и ИКТ в условиях введения ФГОС ОО (31.10.13 - 02.12.13) ИТaпил МОИ5*</a>	Согласование организатором обучения	Курсы кафедры ИТ, Курсы кафедры ИТ, МОУ СОШ № 76, Екатеринбург, Пробные курсы слушателей, МАОУ СОШ №12 г.Алапаевск	
<input type="checkbox"/>	<a href="#">Особенности содержания и организации образовательного процесса в основной школе в контексте ФГОС ОО</a>	Согласование организатором обучения	Пробные курсы слушателей	<a href="#">Подать заявку</a>
<input type="checkbox"/>	<a href="#">Преемственность в реализации ФГОС ОО и СП(П)ОО в предметной области "Общественно-научные дисциплины"</a>	Согласование организатором обучения	Курсы кафедры ИТ, МОУ СОШ № 76, Екатеринбург, Пробные курсы слушателей, МАОУ СОШ №12 г.Алапаевск	<a href="#">Подать заявку</a>
<input type="checkbox"/>	<a href="#">Проектирование и распространение государственно-общественного управления образовательной организацией в условиях ФГОС ОО</a>	Автоматическое назначение на курс	Курсы кафедры ИТ, МОУ СОШ № 76, Екатеринбург, Пробные курсы слушателей, МАОУ СОШ №12 г.Алапаевск	<a href="#">Подать заявку</a>
<input type="checkbox"/>	<a href="#">Совершенствование преподавания информатики в условиях введения современной модели образования в условиях внедрения ФГОС ОО (октябрь-ноябрь 2014) МОИ6</a>	Согласование организатором обучения	Курсы кафедры ИТ	<a href="#">Подать заявку</a>
<input type="checkbox"/>	<a href="#">Содержательные и методические аспекты преподавания курса "Обществознание" в соответствии с ФГОС ОО и СП(П)ОО</a>	Согласование организатором обучения		<a href="#">Подать заявку</a>

### Шаг 3. Работа в электронном курсе

1. Как только организатор принял Вашу заявку, можно приступать к работе с курсом. Откройте вкладку **Мои курсы**. В этой вкладке находятся все доступные для Вас курсы.



2. Зайдите в курс – нажмите левой кнопкой мыши в название курса. Загрузится главная страница курса, на которой представлена краткая информация о курсе (описание курса) и **карта курса**.

**Навигация**

**Описание курса**

**Материалы курса**

**План занятий**

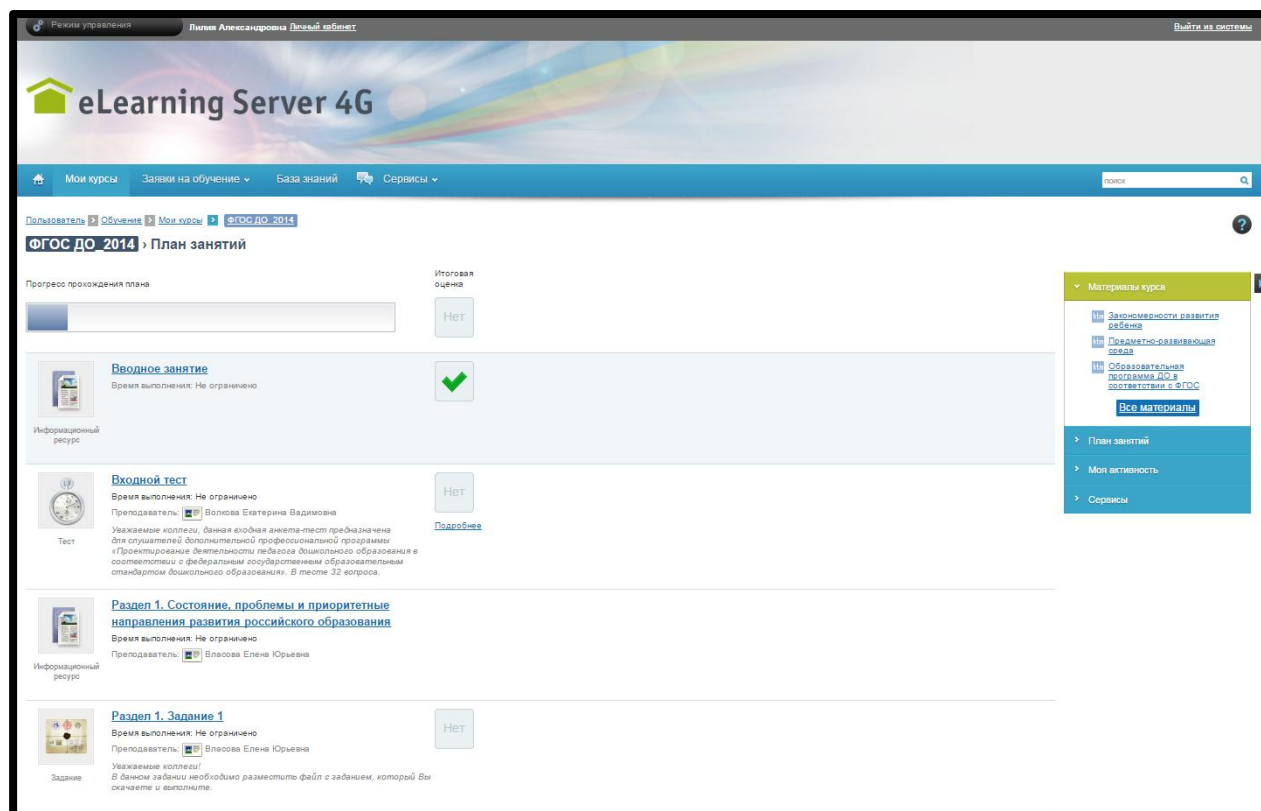
**Карта курса**

Уважаемые слушатели! Образец титульного листа [здесь!](#)

[Ведомость успеваемости слушателей г.Н.Тагил](#)

Название раздела	Отчетность	Сроки и форма обучения
Раздел 1. Состояние, проблемы и приоритетные направления развития российского образования (16 часов)	План занятий – Раздел 1 Контрольная работа №1	Очно
Раздел 2. ФГОС ДО: особенности структуры и содержания, условия реализации (16 часов)	План занятий – Раздел 2 Контрольная работа №2	Дистанционно
Раздел 3. Особенности содержания и организации образовательной деятельности в дошкольной образовательной организации в условиях введения и реализации ФГОС ДО (16 часов)	План занятий – Раздел 3 Контрольная работа №3	Дистанционно

3. Для работы с разделами курса выберите в навигации справа **План занятий / Все занятия**.



В **Плане занятий** разделы представлены в той последовательности, в которой их необходимо изучать. Для успешного освоения содержания курса, необходимо пройти все занятия.

Во вкладке **Материалы курса** расположены все материалы (лекции, презентации, нормативно-правовые документы, дополнительный материал и др.), которые используются в данном курсе, к которым Вы можете обратиться в любое время обучения, скачать.

**По содержательным вопросам обращайтесь к куратору Вашей группы.**

**По техническим вопросам обращайтесь в поддержку СДО [ssdolab@gmail.com](mailto:ssdolab@gmail.com).**